


Dubai Grand School International "WeshowertoflowershoweringuntilFlowering"


SYLLABI&CourseofStudyfortheAcademic Session

20 _ _ to 20 _ _

| Pre-Nursery |
|-------------|
| |
| |



| Exam | | Content | Book |
|------|------------------------|--|---|
| SA-1 | • Text | Pattern Practice (Page no 03-37) | Pattern Book |
| | Text | Oral and recognitionof A-M (Page no 01-15) | Magic Alphabets |
| | Notebook | WritingPracticeA- M (Page No 05-41) Dictation. | Growing Up Alpha- bet (Capital Letters) |
| | Activity | Write the firstalphabet ofthegivenpicture. Matchtheletterwitha picture. | |
| | Co curricular Activity | Missing letter. 1. Recognition of Alphabets. 2. Alphabet order/sequencing 3. PictureRecognition. | Materialrequired:- 1.Flash cards (from school) 2.Modelling clay (from home) 3.Real objects(from school) |
| | Story Telling | The judgeMonkey. | |



MATH'S:

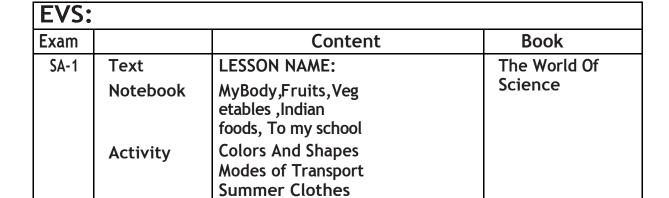
| Exam | | Content | Book |
|------|---------------|--|--|
| SA-1 | Text | Rote counting1-10 | MagicNumber1To20 |
| | Notebook | Writing Practice 1-5 (Page No3-21) | Growing Up Numbers Activity |
| | Activity | Recognition of shapes Circle, Square, Triangle. Count and Write. | |
| | Co curricular | Missing Numbers. Match the following. | |
| | Activity | 1. Recognition of Numbers. | Material Required:-1.Kinetic Sand(from school) |
| | | 2. Number Stamping Activity. | 2. Poster colours (from home) |
| | | 3. FingerCounting. | |
| 1 | | | l |

Pre-Nursery

Co curricular

Activity

EVS



Seasons Page No: 3-9,11-15,36

2. Sorting of collective things.

3. Playing Games/sports (indoor and

Material required:-

home.

2.Real fruits/

vegetables from

Winter Clothes

1.Action Words.

outdoor)

Pre-Nursery

MUSIC & MOVEMENT

INTRODUCTION

| MUSI | C & MOV | EMENT: |
|------|---------|---|
| Exam | | Content |
| SA-1 | | God BlessMummy Early ToBed RainRainGoAway JohnnyJohnny RingARingORose TwinkleTwinkle |

"DGS" Pre-Nursery Syllabus

Pre-Nursery CREATIVE ART

| CREATIV | VE ART: |
|---------|---|
| Exam | Content |
| SA-1 | RecognitionofColours:Red,Blue,YellowandBlack(High5) (KidsGalleryOfArt.Page1to12) |
| SA-2 | RecognitionofColours:Green,Brown,OrangeandWhite (withthehelpofsurrounding)(KidsGalleryOfArtpage13 to24) |

| SA-1 (Basic Self Introduction) | Basic Greetings |
|--|---|
| 1. What is yourname? Ans: My nameis 2. What is your father'sname? Ans: My Father's nameis 3. What is your mother'sname? Ans: My Mother's nameis 4. How old areyou? Ans:lam | GoodMorning GoodAfternoon Goodevening |
| 9. How many brother & sisters do youhave? Ans:Ihaveand | |

"DGS" Pre-Nursery Syllabus

. دوسری میقات (SA2)

☆ درى كتاب

ا) اردوقاعدہ،"ا" سے "ے " تک زبانی (۲۱-۳۲)

ملی کام نظمی کام

ا)حروف کی پیچان کریں۔

٢) تصويركو بهجيان كرضيح حرف بردائره لكائيس_

شابی سرگرمیاں

ا) حروف کی بہجان کے لئے فلیش کارڑ کااستعال "ض" سے " ہے" تک۔

٢) تصویر میں دیئے گئے باغ کے منظر کوغورہ دیکھیں ،منظر میں موجود ہرتصویر کے ساتھ دو دوحروف دیئے گئے ہیں ،

آپ ہرتصورے نام کے پہلے حرف پرٹک کانشان لگا کیں۔

"----

B. M. ... C. H.I.



دبئ گرینڈ اسکول انزنیشنل سرینگر

سالانه نصاب (۲۰۲۰ ۲۰۱۲)

مضمون:اردو

جاعت: پری زمری

بهلی میقات (SA1)

☆ درى كتاب

ا) اردوقاعده، "ا" سے "ص" تک زبانی (۲-۲)

ئ^{حمل}ى كام

۱) حروف کی بیجان کریں۔ ۲) حرف کوتصویر کے ساتھ ملائیں۔

m) تصویر کود مکھ کراس کا پہلاحرف لکھیں۔

☆ نصابی سرگرمیاں

ا) حروف کی پیجان کے لئے فلیش کارڑ کا استعمال "ا" سے "ص" تک۔

۲) حقیقی چیز ول کو پیچان کراپنے سی حرف سے ملائے "ا" سے "ص" تک۔ ضرور مات کی چیزیں۔

ا) فلیش کارڑ۔

۲) چیزیں جیسے۔انار،کیلا،ٹماٹروغیرہ۔

سالانه نصاب برائے پری نرسری جماعت (۱۹۰۶ء تا ۲۰۲۰ء)

مضمون:اردو

امتحان میقات عناوین صفحه نمبر ایس اے ون پہلی میقات درسی کتاب

(۱)اردوقائده

اسے ص تک زبانی ۲۰ تا ۰۲

عملی کام:

حروف کی پہچان کریں

حروف کوتصویر کے ساتھ ملائیں

ایس اے ٹو دوسری میقات درسی کتاب

(۱)اردوقاعده

اسے کے تک زبانی ۲۱ تا ۲۱

عملی کام

حروف کی پہچان کریں

تصور کو پہچان کرصحے حروف پر دائر ہ لگایں